

제 7 장

하이브리드 암호 시스템



박 종 혁 교수

Tel: 970-6702

Email: jhpark1@seoultech.ac.kr

1절 하이브리드 암호 시스템

2절 강한 하이브리드 암호 시스템이란

3절 암호 기술의 조합

제1절 하이브리드 암호 시스템

1.1 대칭 암호와 공개 키 암호

1.2 하이브리드 암호 시스템

1.3 암호화

1.4 복호화

1.1 대칭 암호와 공개 키 암호

- 대칭키 암호방식과 공개키 암호방식 비교

항목	대칭키 암호화 방식	공개키 암호화 방식
키의 상호관계	암호화키 = 복호화키	암호화키 ≠ 복호화키
암호화 키	비밀	공개
복호화 키	비밀	비밀
암호알고리즘	비밀/공개	공개
대표적인 예	Vernam/DES	RSA
비밀 키 전송	필요	불필요
키 개수	$n(n-1)/2$	$2n$
안전한 인증	곤란	용이
암호화 속도	고속	저속
경제성	높다	낮다
전자서명	복잡	간단

1.1 대칭 암호와 공개 키 암호

- 대칭 암호
 - 기밀성을 유지한 통신이 가능
 - 키 배송 문제 해결이 필요
- 공개 키 암호
 - 키 배송 문제를 해결할 수 있음

공개 키 암호의 2가지 큰 문제

- 1) 공개 키 암호는 대칭 암호에 비해 처리 속도가 훨씬 느리다
 - 2) 공개 키 암호는 중간자(man-in-the-middle) 공격에 약하다
- 하이브리드 암호 시스템을 이용하면 이 중 (1)의 문제를 해결

1.2 하이브리드 암호 시스템

- 하이브리드 암호 시스템(hybrid cryptosystem)
 - 대칭 암호와 공개 키 암호의 장점을 조합한 방법
 - 메시지의 기밀성: 고속의 대칭 암호
 - 대칭 암호 키의 기밀성: 공개 키 암호

하이브리드 암호 시스템의 구조

- 메시지는 대칭 암호로 암호화
- 대칭 암호의 암호화에서 사용한 세션 키는 의사난수 생성기로 생성
- 세션 키는 공개 키 암호로 암호화
- 공개 키 암호의 암호화에서 사용하는 키는 하이브리드 암호 시스템과 무관한 외부에서 만들어 사용

하이브리드 암호 시스템의 암호화와 복호화

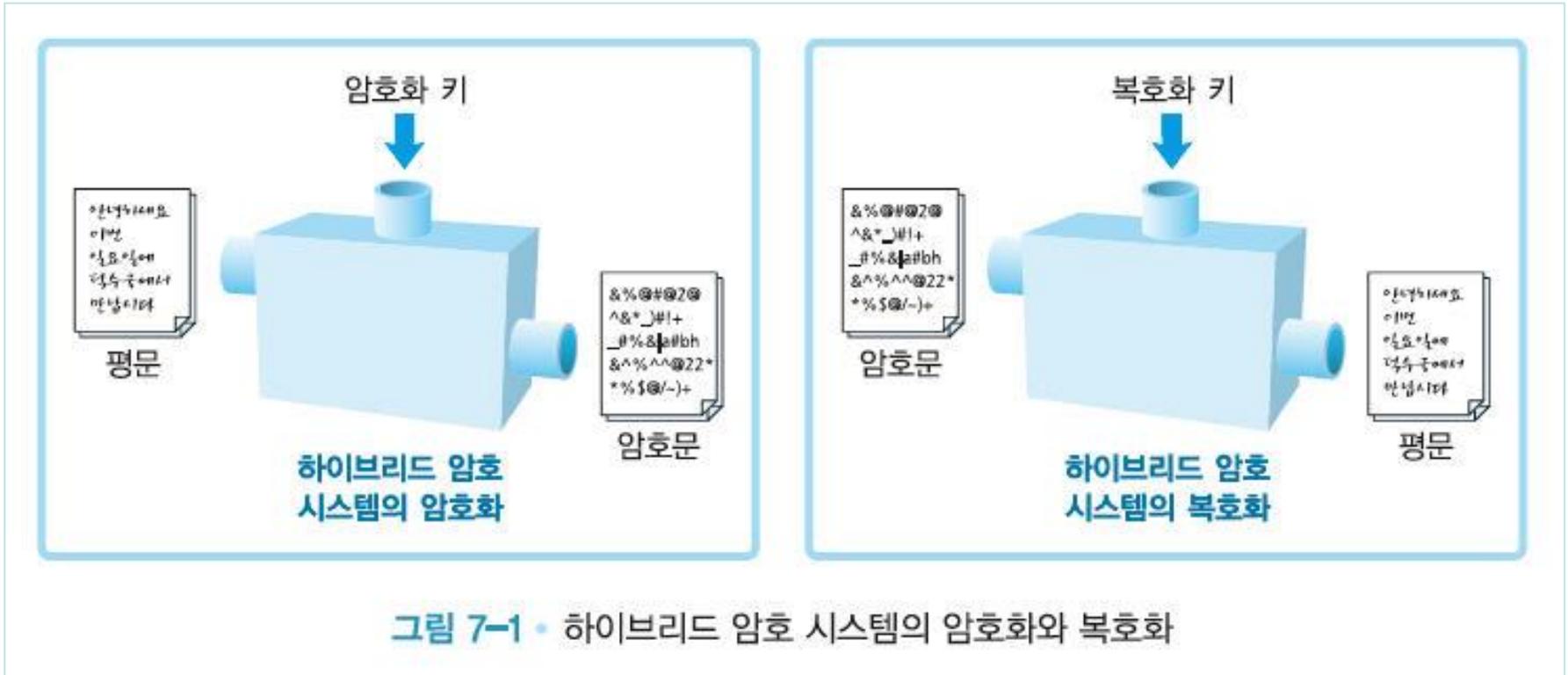


그림 7-1 • 하이브리드 암호 시스템의 암호화와 복호화

1.3 암호화

- 메시지 암호화
- 세션키 암호화
- 결합

- 평문 · 키 · 암호문

- P: 평문
- K_{pub} : 수신자의 공개 키
- C_2 : 공개 키 암호로 암호화된 세션 키
- C_1 : 대칭 암호로 암호화된 메시지
- $C=(C_1, C_2)$: 암호문

메시지 암호화

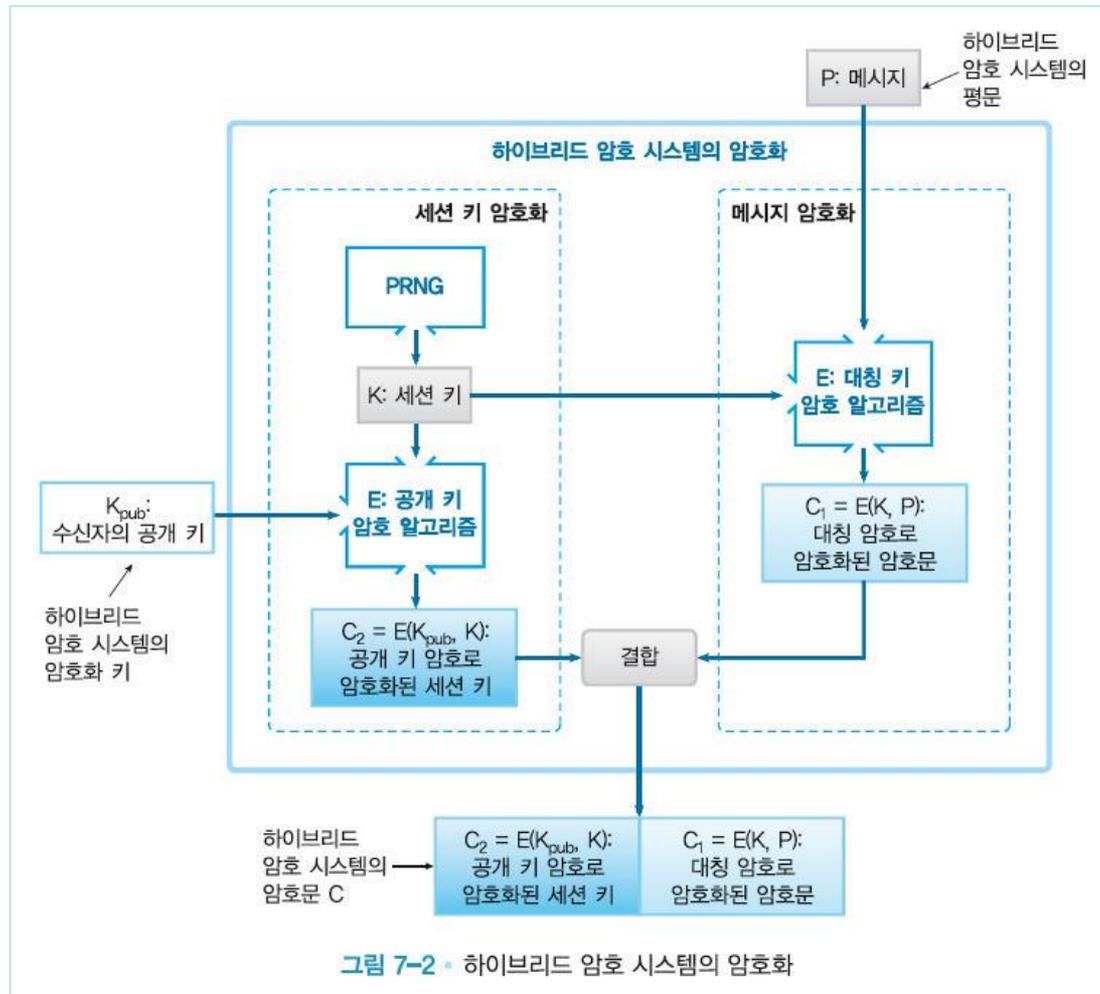
- $C_1 = E(K,P)$
- 대칭 암호를 이용해서 암호화
- 대칭 암호를 이용하면 고속으로 암호화

세션키 암호화

- $C_2 = E(K_{\text{pub}}, K)$
- 수신자의 공개 키로 암호화된다
- 세션키는 짧다
- 공개 키 암호가 아무리 느려도 세션 키 암호화에 그다지 시간이 걸리지 않음
- 세션 키는 대칭 암호에 있어서는 키이지만, 공개 키 암호의 입장에서 보면 하나의 평문

- 대칭 키(K)로 암호화된 암호문
($C_1 = E(K, P)$)
- 수신자의 공개 키(K_{pub})로 암호화된
세션 키($C_2 = E(K_{pub}, K)$)
- 암호문: $C = C_2 \parallel C_1 = E(K_{pub}, K) \parallel E(K, P)$

하이브리드 암호 시스템의 암호화



1.4 복호화

- 분할
- 세션 키 복호화
- 메시지 복호화

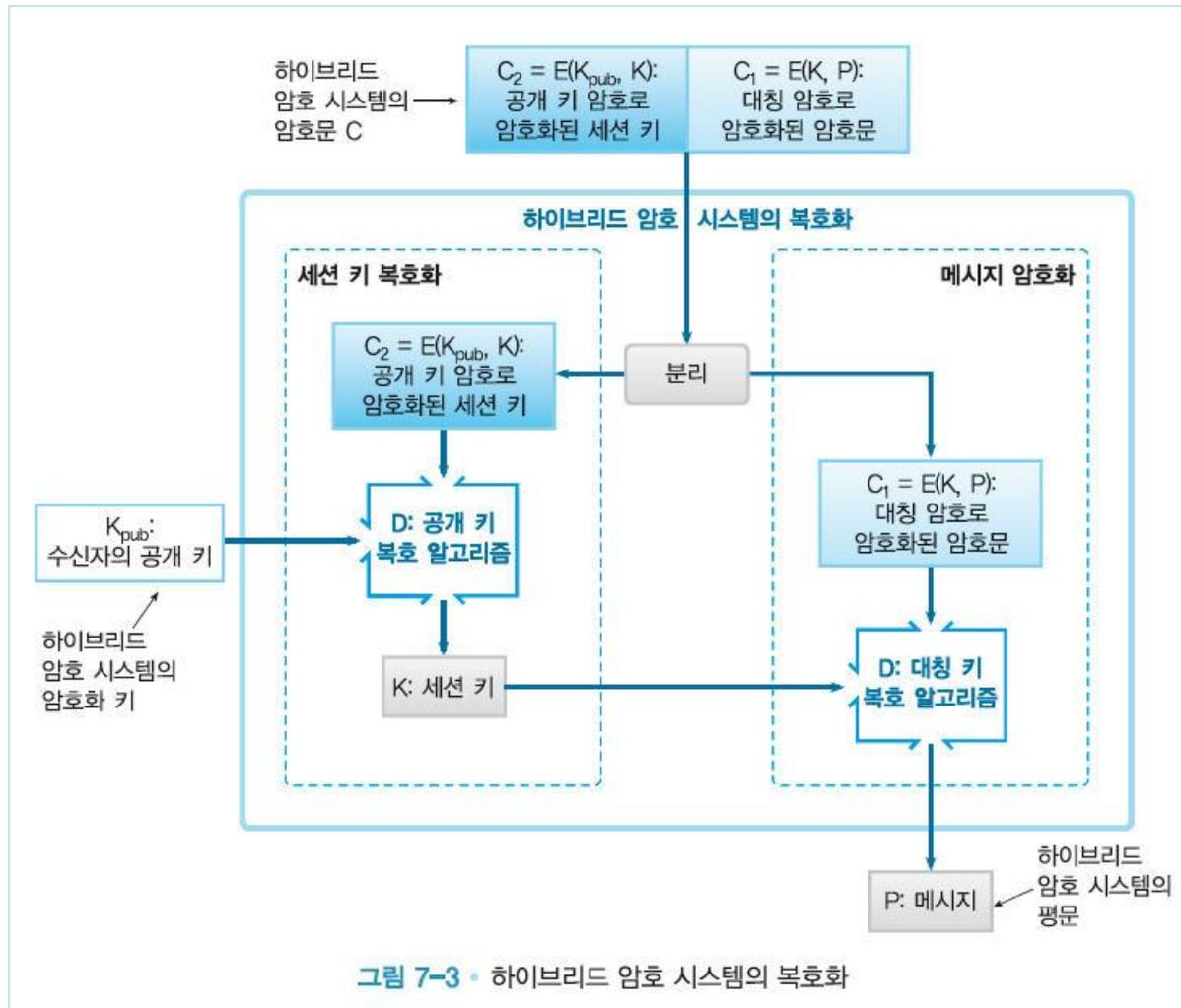
- 암호문: $C = C_2 \parallel C_1 = E(K_{\text{pub}}, K) \parallel E(K, P)$ 을 분할
 - $C_1 = E(K, P)$: 대칭 키(K)로 암호화된 암호문
 - $C_2 = E(K_{\text{pub}}, K)$: 수신자의 공개 키(K_{pub})로 암호화된 세션 키

세션 키 복호화

- $C_2 = E(K_{\text{pub}}, K)$ 복호화
- 수신자의 개인 키(K_{pri})가 필요
 - 개인 키를 가지고 있는 사람이 아니면 세션 키를 복호화 할 수 없음
- $K = D(K_{\text{pri}}, C_2)$: 수신자의 개인키로 복호화된 세션 키는 메시지 복호화 키로 이용

- $P = D(K, C_1)$

하이브리드 암호 시스템의 복호화



하이브리드 암호 시스템의 구체 예

- PGP
 - 하이브리드 암호 시스템
 - 디지털 서명이나 디지털 서명의 검증
 - 개인 키 관리
- SSL/TLS
 - 하이브리드 암호 시스템
 - Web의 암호 통신에서 사용

제2절 강한 하이브리드 암호 시스템이란

2.1 의사난수 생성기

2.2 대칭 암호

2.3 공개키 암호

2.4 키 길이의 밸런스

강한 하이브리드 암호 시스템이란

- 하이브리드 암호 시스템의 구성 요소
 - 의사난수 생성기
 - 대칭 암호
 - 공개 키 암호
- 각각의 기술 요소의 강도
- 강도의 밸런스

2.1 의사난수 생성기

- 세션 키 생성에 사용
- 품질이 나쁘면 만들어지는 세션 키를 공격자가 추측하게 될 위험성
- 세션 키 중 일부 비트라도 추측되지 않도록 주의

2.2 대칭암호

- 메시지 암호화에 사용
- 강한 대칭 암호 알고리즘을 사용
- 충분히 길이가 긴 키 사용
- 적절한 블록 암호 모드 사용

2.3 공개키 암호

- 세션 키 암호화에 사용
- 강한 공개 키 암호 알고리즘 사용
- 충분히 길이가 긴 키 사용

2.4 키 길이의 밸런스

- 어느 쪽인가 한 쪽의 키 길이가 극단적으로 짧으면, 공격이 그 쪽으로 집중될 가능성이 있음
- 대칭 암호와 공개 키 암호의 키 길이는 양쪽이 같은 정도의 강도가 되도록 길이의 균형을 맞춤
- 장기간의 운용을 고려한다면 대칭 암호보다도 공개 키 암호 쪽을 강하게

제3절 암호 기술의 조합

하이브리드 암호 시스템

대칭 암호와 공개 키 암호를 조합해서 양쪽의 장점을 살리는 시스템을 구축

블록 암호 모드

고정 키 길이밖에 암호화할 수 없는 블록 암호를 조합해서 보다 긴 평문을 암호화

트리플 DES

DES를 3개 조합해서 DES보다도 긴 키 길이를 갖는 대칭 암호

암호 기술의 조합

- 디지털 서명
 - 일방향 해시 함수와 공개 키 암호를 조합
- 인증서
 - 공개 키와 디지털 서명을 조합
- 메시지 인증 코드
 - 일방향 해시 함수와 키를 조합
 - 대칭 암호로부터 생성
- 의사난수 생성기
 - 대칭 암호
 - 일방향 해시 함수
 - 공개 키 암호

기타 암호기술의 조합

- 전자 투표
- 디지털 캐시
- 블라인드 서명
 - 내용을 모르고 서명
- 영지식 증명
 - 상대에게 정보를 건네지 않고 자신이 그 정보를 가지고 있다는 사실만을 증명해 보이는 방법

Q & A

Thank You!